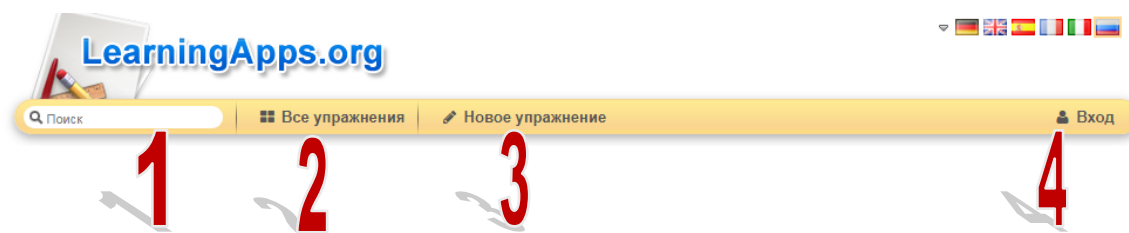


## Интерактивное упражнение

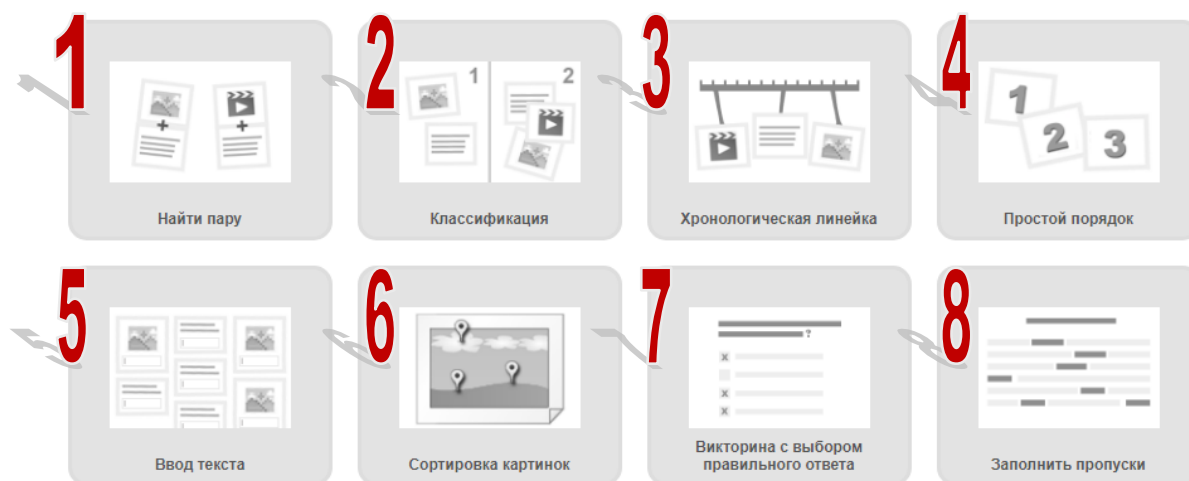
Пройдите по ссылке на сайт <https://learningapps.org/>



- 1 – поиск по термину или слову, чтобы начать поиск в упражнениях
- 2 – примеры упражнений
- 3 – создание своего упражнения с помощью готовых шаблонов
- 4 – регистрация с возможностью сохранить созданные тобою приложения

Просмотрите примеры различных видов упражнений. Определитесь с видом. Зарегистрируйтесь на данном сайте.

Пройдите по команде «Новое упражнение» и создание своего упражнения с помощью готовых **шаблонов**:



1-распределение по парам объектов

2 - Поле приложения (от 2 до 4 групп) разделяется на зоны, фоном могут служить изображения или текст. Каждый элемент нужно отправить в соответствующее поле .

3 – Распределение в хронологическом порядке по ленте времени

4 - Распределение в определенном порядке

5 – необходимо ввести текст ответа или решения.

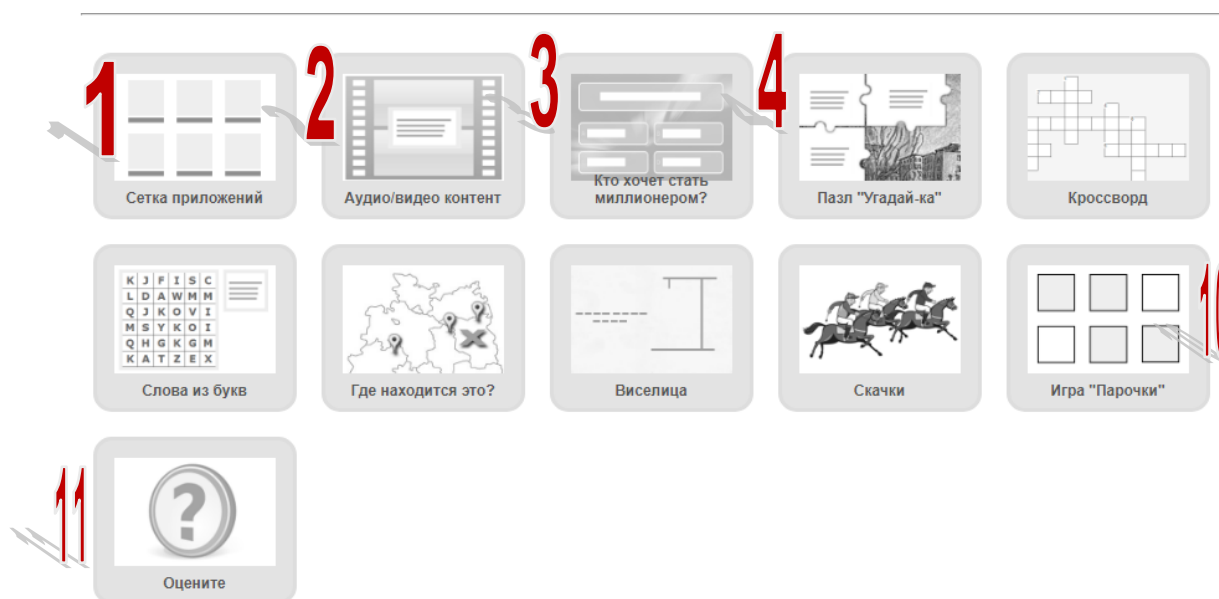
6 - Задаётся картинка, которая будет задним фоном и на ней будут расположены выделения или маркировка с различным содержанием, которая отображается при выборе ответа

7 – Вопрос (текст, картинка, аудио, видео) с ответом правильно или неправильно

8 - В зависимости от типа задания (выбор слов из списка или ввод самостоятельно) необходимо будет заполнить каждый пропуск. Первым словом в списке должен быть верный вариант, остальные - неверные.

ВСТАВКА СЛОВ: впишите для каждого пропуска все возможные варианты вставки через знак ; (точка с запятой).

**ЕЩЕ**



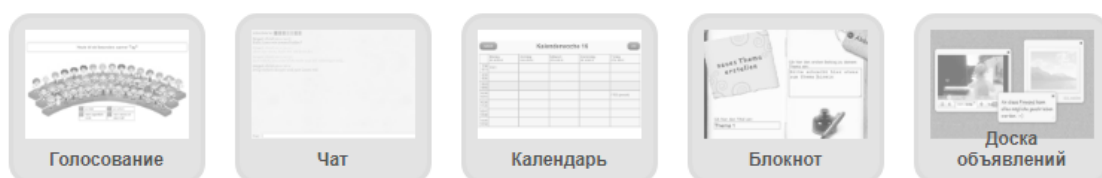
1 – Содержит комплекс упражнений по теме. Можно создать некоторые подсказки, как решить задание. Они могут быть доступны пользователю через небольшой значок в верхнем левом углу. В противном случае оставьте это поле пустым.

2 – Вставка аудио, видео. Во время проигрывания видео Вы можете поставить вопросы по смыслу или написать замечания, которые будут появляться при дальнейшем проигрывании.

3-10 – игры, кроссворд

11-игра. В этой игре появляется сначала вопрос. Он может быть задан в форме текста, картинки, фото или видео на ленте времени. Дайте верное решение в форме полного числа.

**ЕЩЕ** Для опроса



1 - Укажите один или несколько вопросов, по которым может проводиться голосование. Вы можете указать до 4 возможных вариантов ответа. Неиспользованные поля для ответов оставьте пустыми.


2-5 - можно вести чат, записи в календарь или блокнот или выставлять объявления

Выбрав нужный шаблон, нажмите на кнопку

 Создать новое приложение

Далее следуя указаниям, заполняйте форму и создавайте элементы заданий

После создания упражнения нажмите кнопку


 Установить и показать в предварительном просмотре.

После просмотра созданного упражнения

 Вновь настроить

Кнопка

позволяет внести изменения

 Сохранить приложения

Кнопка

- сохранить упражнение